

KRISHNA KANTA HANDIQUI STATE OPEN UNIVERSITY

কৃষ্ণকান্ত সন্দিকৈ ৰাজ্যিক মুক্ত বিশ্ববিদ্যালয়

Education Beyond Barriers

www.kkhsou.in

2.3.1 Other Relevant Information

Sl No	Supporting Documents	Web Link/ Attachment
1	Academic Planner of KKHSOU	http://kkhsou.in/web_new/academicPlanner.php
2	SLM Related Forms and Documents	http://kkhsou.in/web_new/slm-download.php
3	House Style for the Presentation of	Attached Below
	SLM Units in KKHSOU	VOICE
4	Empanelled Press List	Attached Below
5	Office notification regarding	Attached Below
	establishment of SLM Production and	PAF ZVAN
	Distribution Cell	

House Style for the Presentation of SLM Units in KKHSOU

Revised Version

July, 2018.

using Pagemaker, we advise all of you to use Pagemaker in the formating of the SLM

Revised by

Dr. Bhaskar Sarmah (English Version)
Dr. Mrinal Jyoti Goswami (Assamese Version)



Message from the Dean (Academic)

Dear esteemed faculty members,

It is my pleasure to present before you the revised version of the House Style for the Presentation of SLM Units of this University. I hope, this revised version would help you to present our SLM Units in a uniform, error free manner to our learners.

The University authority acknowledes the untiring efforts put by all of you in presenting a very high quality study materials to our learners. The authority desires that you would ever consistently carry forward the job of preparation and presentation of the SLM Units in an error-free manner. In this connection, the presentation style adopted by the University carries an utmost importance. As we prepare the units using Pagemaker, we advise all of you to use Pagemaker in the formatting of the SLM units, so that the final outcome becomes ready at the least possible time. The University authority is committed to offer any help needed in this regard.

Wish you all a very bright future.

5th July, 2018.

(Arupjyoti Choudhury)

Registrar Krishna Kanta Handiqui State Open University Guwahati

Registrar

Font Size: 16, All CAPS, BOLD

Page Set up of the first four pages:

Document Set Up:

Inside: 0.7 inch Top: 1.1 inch Outside: 0.7 inch Bottom: 1.1 inch GAS 03-01 (M/P)

Title of the Course—Font Size: 24, Title Case, BOLD

SEMESTER II

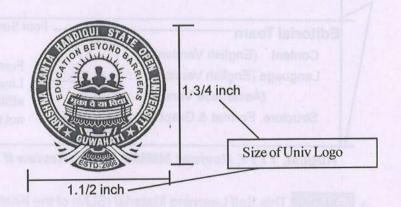
Font Size: 18, All CAPS,

BOLD. Semester number in
Roman numeral, CAPS.

SUBJECT — Font Size: 24, All CAPS, BOLD

BLOCK - 1 -

Font Size: 18, All CAPS, BOLD. Block number in Standard Numeral with a dash in between and a blank space on both the sides.



Font Size: 17, All CAPS, BOLD

KRISHNA KANTA HANDIQUI STATE OPEN UNIVERSITY

Registrar Registrar Krishna Kanta Handiqui Krishna Kanta Handiqui University State Open University State Guwahati

Font Size: 13, Title Case, BOLD. P.S.: After 0.07 inch, All others: 0.0 inch. Gap: 0.15 inch Rule: 1 pt. Subject Experts 1. Prof. aaaa, Designation, Institution 2. Prof. bbbb, Designation, Institution 3. Prof. cccc, Designation, Institution Font Size: 13, Only Name in Bold. 4. Dr. dddd, Designation, Institution Gap; 0.15 inch Line Spacing: 17. Course Co-ordinator(s): Only Name(s) in bold, Designation, KKHSOU SLM Preparation Team TRANSLATOR Font Size: 11, Only CONTRIBUTORS UNITS YYYY, Name in Bold. 1,4 XXXX, Line Spacing: 17. Only (Units 1, 2) K. C. D. Commerce College Institutional affiliation is to 2 DDDD, be mentioned. Designa-**Gauhati University** tion not to be mentioned. 3 Name of a person to be mentioned once. Unit numbers to be mentioned in brackets, if a person authors/translates more than 1 unit. Full page line to be inserted. Line pt Font Size: 13 in Title Case, Bold. Editorial Team Content (English Version) Font Size: 11, Only Name in Bold. Language (English Version) Line Spacing: 17. Only Institutional (Assamese Version) : affiliation is to be mentioned. Designation Structure, Format & Graphics: not to be mentioned. August, YYYY, Review: MMMM, YYYY (Review if any has to be mentioned) Font size: 12, Bold, Italics. © 180 This Self Learning Material (SLM) of the Krishna Kanta Handiqui State Open Font Size: 12. University is made available under a Creative Commons Attribution-Non Commercial-Share Alike 4.0 License (international): http://creativecommons.org/licenses/by-nc-sa/4.0/ Printed and published by Registrar on behalf of the Krishna Kanta Handiqui State Open University. Head Office: Patgaon, Rani Gate, Guwahati - 781 017; Web: www.kkhsou.in/web_new City Office: Housefed Complex, Dispur, Guwahati - 781 006. Font size: 11. The University acknowledges with thanks the financial support provided by the Distance Education Bureau, UGC, New Delhi, for the preparation of this study material. Left: 0.15, Right: 0.15, Font Size: 11. Centre aligned, To be placed in Box with Line of pt 1. 2 Before: 0.15. Others: 0.0.

> Krishna Kanta Handiqui Registrar

State Open University

CONTENTS

Pages

UNIT 1: Nature of Indian Economy

(xx-xx)

Indian Economy in the pre-independence period; Characteristics of India as a developing economy; Major Issues of development in the Indian economy.

UNIT 2: XXXXX

UNIT 3: XXXXXX

UNIT 4: Indian Agriculture

Role of agriculture in Indian economy; Nature of India's agriculture; Trends in Agricultural Production and Productivity; Factors Influencing Productivity

Green Revolution

The new agricultural strategy and the Green Revolution; Impact of Green Revolution

UNIT 5: XXXX

Please Note: Whilie converting a syllabus into Contents, please use ',' to separate different sub-sections within a section. To mark the beginning of different sub-sections, please use ':'. Please use ';' to indicate the end/separation of section (s). Please refer to Unit No. 6 as above. Please use sentence case in the statement of the sections/sub-sections.

If a Unit has a major distninct part, the second part may be highlighted as a sub-unit. Please refer to Unit 4 (Green Revolution). The contents of the sub-unit will start from the next line.

Registral

Registrar
Krishna Kanta Handiqui
State Open University

Guwahati

3

COURSE INTRODUCTION

BOLD, Size: 11.

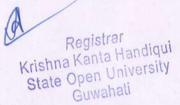
OR

BLOCK INTRODUCTION

The first block of the Course on Indian Economy consists of six units. The first unit discusses about the nature of the Indian economy. The second unit discusses the national income of India.

After going through this unit, you will be able to acquire a fair knowledge about India's national income, its tred, size and composition. The third unit deliberates on population and human resources in the context of the Indian economy. In this unit. The other three units of the block, i.e., units 4 to 6 discussed some of the issues of the agricultural sector of the Indian economy. These threee units will be helpful in getting insights into the role of agriculture in Indian economy, its nature and the trend of its production and productivity. Apart from this, you will also be able to find out the factors that influence the productivity of Indian agriculture. The adoption of new agriculture, most popularly knows as the 'Green Revolution' has also been discussed. Again, the context of land reform measures in India, its overall assessment has also been outlined. In addition to these, important issues relating to agricultural finance and agricultural marketing has also been discussed.

While going through a unit, you will notice some along-side boxes, which have been included to help you know some of the difficult, unseen terms. Some "ACTIVITY' (s) have been included to help you apply your own thoughts. Again, we have included some relevant concepts in "LET US KNOW" along with the text. And, at the end of each section, you will get "CHECK YOUR PROGRESS" questions. These have been designed to self-check your progress of study. It will be better if you solve the problems put in these boxes immediately after you go through the sections of the units and then match your answers with "ANSWERS TO CHECK YOUR PPROGRESS" given at the end of each unit.



SI

Description

1) First Four pages:

Page Set up

Inside: 0.7 inch, Outside: 0.7 inch

Top:1.1 inch, Bottom: 1.0 inch.

Line spacing: 19.6

Details in the model pages.

2) SLM pages:

Page Set up

Inside: 0.7 inch, Outside: 2.6 inch

Top:1.575 inch, Bottom: 1.181 inch.

Line spacing: 19.6

3) In SLM Pages:

The text area is 5 inch in width and 9 inch in height.

The height of the text from header to footer is 9.5

inch. The line applied below header and above footer is

7 Inch. The thickness of the line is of 1 Point.

4) Use of ':':

No space on the left hand side, one space on the right

hand side

5) Fonts:

All fonts: Arial.

In case of Appendix: Font is Times New Roman

6) General Text:

All texts are justified.

Hyphenation off.

7) Title of the Unit:

Arial 16, All Caps, Bold

8) Unit Structure:

Unit structure will start (and will align with) 0.25 inch

from the left of the main page margin. After writing the

numbers of the unit structure, a tab of 0.25 is to be

maintained.

Sub-sections (numbers) should start in alignment with

the title part of the sections. The title part of the sub-

sections should start with a tab from the number part.

9) Sections:

Arial 14, All Capts, Bold

10) Sub-Sections:

Arial, 12, Title Case, Bold

11) Use of lines:

Sections and sub-sections are written within 2 lines. In

case of a section, the lines are 5 inch long and in case of

a sub-section, the lines are 4.5 inch long. Width of the

Registrar
Krishna Kanta Handiqui
State Open University
Guwahati

1

lines as per need.

12) Paragarph specifications (P.S.): In case of the TITLE OF THE UNIT and UNIT STRUCTURE, P.S. is: After 0.15 inch, all the others are 0.0 inch.

> In case of a section, (to be set in the heading of a section) After: 0.15 inch, Before: 0.15 inch. Others: 0.0 inch.

In case of a sub-section, (to be set in the heading of a sub-section), After: 0.15, Before: 0.15, Left: 0.5, Others 0.0 inch.

13) Use of Tabs:

0.5 inch, both in case of a section and a sub-section. If a paragraph is used within bullets in a sub-section, tab should be used at 0.25 inch. However, in the very first paragraph, where a bullet is used, no tab is to be applied.

14) Title of book:

In italics, without any Quotation mark

15) In-text Quotation: Arial 11, within double quotation marks, no italic.

16) Long Quotations:

For Quotation with more than 40 words, is to be put in a separate para. Font Arial, Size: 10.5 with 0.25 inch margins on both sides of the text. Line spacing 16.

17) Terms/Take a Look: Arial 10.5, Line spacing 16. Box to align with left/line page margin, as indicated by header & footer lines.

18) In-box heading::

Size: 12, All caps, bold (LETUS KNOW, ACTIVITY, CYP, etc.).

In such cases, the in-box heading should be placed after 1 'enter' (or a line gap) from the main text. There will be no line gap (no 'enter') between the heading and the text within the box. The text within the box should have a margin of 0.25 on both the sides of the main text margin. This setting is same in case of both the section and the sub-section. The lines of the box are of 1 point, squared.

The symbol within the box, as applicable, should be 'text-wrap'ed, on the top left side of the box, just to



accommodate it within the box.

This setting is same in all other cases, viz., CYP, ACTIVITY.

In case of ACTIVITY, 4-5 dotted lines (......) should be included.

Activity should be numbered in serial. For example, first Activity of the second unit will be 2.1, the second one will be 2.2 [i.e., Unit number, Activity number; both separated by a (.)]. The same style is to be applied in case of EXERCISE as well.

19) CYP Questions:

Objective Type Questions T/F, Matching, Fill in the Blanks, 1 mark Question without option. 4-5 Questions of each type, or as per need should be included. In such cases questions should be numbered as a), b), c)....etc within the main question.

Very short-type questions (word limit: maximum 60 words); maximum 2 questions of this type. In such cases, dotted lines (......) should be included. One dotted line for each 10 words may be inserted, or as per necessary. However, including such questions in CYP is optional.

CYP Questions in serial numbers throughout a unit starting as Q1:, Q2:, Q3: etc. No (.) after Q

In general, CYP questions are provided at the end of a section. However, if many sections are there within a section, or there are enough mateirals (more than 3-4 pages), CYP Questions may be provided at the end of one/twosub-section(s).

In Section: Solid, round (●), Windings, 12. In sub-section within a Section: Arrow-lke(➤), Windings, 12.

In sub-section: ➤, Windings, 12.

In sub-section within a sub-section, round, no filled,

20) Bullets:

Krishna rahta Franck ini Krishna rahta Franck ini Open University State Open University Guwahati 3

slighly shadowed on the right bottom (O), Windings, 12. or (a), (b), (c)....can be used. Please note the use of double brackets. Use of numerals (i), (ii) or (1), (2) etc. should be avoided.

Bullets in case of section will be placed at the left of the margin of the text. The main text will be aligned with 0.50 inch from the left margin of text. If paragraphs are used in section under a bullet, the subsequent paragraphs should start with a tab of 0.25 from the left alignment of the text. The first paragraph which contains a bullet will not be pushed by any tab.

Bullets in case of sub-section will be placed 0.25 inch from the left of the margin (0.50 inch inside the main text area) of the text. The main text will be aligned with 0.25 inch from the start of the bullets, or 0.50 inch (1.0 inch from the page margin) from the left margin of text of a sub-section.

In case of sub-sub-section, refer to model pages. Table 3.1, 3.2, 3.3 (Unit number and table number, use a dot (.) between the two. Here, unit number is 3). It should be in bold, title case, and should be written at the top of a table. A table may be stretched into the non-text area, as per need, i.e, beyond 5 inch limit of text margins.

Referece to the Source, if any should be provided at the bottom of a table. APA style of referencing is to be followed. The word Source should be written as

Example: Table 3.1: Growth of Populaiton in India

'Source:', in bold, with ':'.

In case of the text within a table the Font Size is:10.5, line spacing is 18.

Should be numbered like in case of table (For example: Figure 4.1: Region-wise Distribution of Bank

Branches in India). Title of the graph/figure should

21) Tables:

22) Graphs/Figure:

Registrat Registrat Krishna Kanta University State Guwahati 4

be written above a figure. The structure of presenting a table may be followed in all other cases, as applicable.

23) Further Readings: In lexicographical ordering of surnames, should be put as 1), 2), 3) etc.

Should be written as Ans. to Q No. 1:, Ans. to Q No. 2:, 24) Answers to

CYP Questions:

Objective Type Questions (T/F, Matching, Fill in the 25) Model Questions:

> Blanks, 1 mark Question without option, Multiple Choice Question, Short notes and/or Short Questions (In about 150 words), Essay-type Questions (In about 300-500

words).

References should be provided at the end of each course 26) References:

> for all the units. APA style of referencing is to be followed. It should be placed before any appendix of the course.

Sample of APA style of referencing is attached.

Times New Roman, Size: 11 27) Appendix:

(optional, as per

Page Set up=Inside: 0.7 inch, Outside: 0.7 inch

Top: 1.1 inch, Bottom: 1.0 inch. need)

Line spacing: 18

The Appendix may be used in case of a particular unit, or in case all the units of a block. The appendix should be provided at the end of a block. References to an appendix should be provided at the end of the appendix/appendices. References to appendix/ appendices should not be provided in the main reference of the units of the block.

Page numbers of the Appendix should be numbered

in Roman numerals as (i), (ii), (iii), etc.

For inserting 'End Marks' after a unit or at the end of the 28) End Marks:

block/course, please refer to the last page of the Model

Unit.

Thoroughly Revised by: Bhaskar Sarmah (In English)

Mrinal Jyoti Goswami (In Assamese) 5th July, 2018.



Page Set-Up of the pages

Paper size: A4. Line spacing: 19.6 (In general text only)*

Inside: 0.7

Outside: 2.6.

Top: 1.575

Bottom: 1.181 inch.

* Special line spacings are used in case of alongside boxes, tables and Long Quotations.

No header in the first page of the unit.

UNIT 1: INTRODUCTION

Arial 16 all CAPS

P.S.: After 0.15, Others 0.0 inch.

Arial 14, all CAPS. In all Sections. P.S.:

P.S.=Paragraph Specification

UNIT STRUCTURE After 0.15, All other 0.0

Learning Objectives Gapof Introduction 0.25 inch 1.3 Basic Concepts in Economics |Subject Matter of Economics—What Economics is Sub-section starts in alignment with about? title of secton. Nature and Scope of Economics 1.3.2 1.3.3 Choice as an Economic Problem 1.3.4 Role of Price Mechanism

Hyphenation off.

The first page of the

first unit in a block will

start in an opening page.

start from facing page only. Other units may

Note the

the text.

1.4

1.5

Market Equilibrium

がemand and Supply

- 1.6 Consumer's Surplus and Producer's Surplus.
- 1.7 Let Us Sum Up
- 1.8 Further Readings
- 1.9 Answers to Check Your Progress
- 1,10 Possible Questions

1.1 LEARNING OBJECTIVES

Distnace between the lines as per need. In all context.

For lengh of lines: See sl. no. 11.

After going through this unit, you will be able to -

- identify the concept and need to study Economics
- discuss the subject matter, nature and scope of Economics

discuss the central problems of an economy

Bullets used in section is solid, round

(**)**, Windings, 12.

Bullets at a tab of 0.25 inch from margin of text. 0.25 inch •

• elaborate the concept of choice as an economic problem

explain demand and supply of goods and services

describe the workings of the price mechanism.

No commas, no 'and'. (.) at the last sentence only.

between text and start ofbullets. 1

1.2 INTRODUCTION

Paragraph This unit is concerned with familiarizing the learners with some setting is 0.5 inch important economic concepts. They include nature and scope of Economics, from margin of text; in the central problems of an economy, choice as an economic problem, case of both

the section to Economic Theory (Block 1)

& the subsection. Registrar
Krishna Kanta Handiqui
State Open University
Guwahati

6

demand and supply, price mechanism, market equilibrium, consumer's surplus and producer's surplus.

By the term 'demand' we mean the desire to purchase a good or service that is backed by purchasing power. The term 'supply' refers to the amount of goods and services that are offered for sale for a price. The understanding of the price mechanism makes it easy for us to understand market equilibrium.

Consumer's surplus and producer's surplus are practical economic concepts which people are confronted with in their daily lives.

Again, to get an proper overview of the subject matter of Economics, we have to go through a few definitions like the ones given by Adam Smith, Alfred Marshall, Lionel Robbins and Nordhaus and Samuelson.

No line-gap between the paragraphs.

1.3 BASIC CONCEPTS IN ECONOMICS

This section deals with a few basic concepts in Economics. This section contains has been divided into four major sub-sections as follows:

Subject Matter of Economics: In this section, we will start with a brief overview of its evolution. Economics as a modern branch of study is in section are to be placed at the aid to have begun after Adam Smith brought out the Wealth of Nations page. Text will in 1776. Over these years, different economists have tried to define the start/align totexts. We will study four major definitions. They are: after a tab of 0.25 inch from Adam Smith's definition: As has been already mentioned, Adam the left of the Smith in his magnum opus The Wealth of Nations..... page.text.....text..... a section will start.....text.....text.....text..... with bullet at 0,25 Alfred Marchall's definition: toxt

nch from left. Tex	xt		
vill start/align to	text	text	
C	Lionnel Robinns' definition:		
rom the left.	text	text	

8	P.A. Samuelson's definition	:text	text
	The Camacicon Care		
	tevt	text	

Introduction to Economic Theory (Block 1)

The sizes of all the symbols have been mentioned in the Assamese version.

.....text.....

Paragraph specification is: After = 0.15 inch, Before -0.0, Left =0.0, Right = 0.0, First = 0.5.

First bullet in section is (●), follwed by (>), both are from Wingdings, Size:12.

Title of book in italic,. No quotation mark to be used.

Relevant text which is referred later for discussion, is to be put in bold, italics both within the text and within the box. Here, Adam Smith.



To know more about Adam Smith, please refer to Appendix-B (Block-2).

Box in alignment with end of header and footer lines.

rishna Kanta Handiqui State Open University Guwahati

•	Nature and Scope of Economics:text	
	text text	
	Texttexttext	
•	Choice as an Economic Problem: texttexttext	Paragraph us sub-section w tab of 0.25 inc
	text. text. text.	the first para
•	Role of Price Mechanism in Economics:texttext	left is needed
	texttexttext	
	texttexttext	

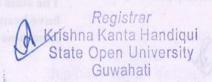
nder bullet of a vill start with a ch. However, in graph, where a e, no tab from

1.3.1 Subject Matter of Economics — What Economics In case of a sub-section, Font is about?

size: 12, Bold, Title Case P.S.=After 0.15

We have alrady mentioned that as a branch of study, Economics is less than 400 years old. While the practice of its principles can be traced back as old as the human civilisations itself, the study of Economics as a specific branch of study is not much old. In the Indian context, the Arthashastra written by Koutilya may be called as the oldest literature in the subject. However, this book relates more to the ancient lifestyles of the Indian society, rather than to the pure economic theory as such. A reading of this book will help you in gaining a fair knowledge about the social set up, the administrative practices and principles, and the customary practices a King should observe in the smooth discharge of his duties. This book also discusses some of the economic ideas like collection of land revenue and a few principles of tax collection among others. The emergence of Economics, as a distinct branch of study is said to have begun with the publication of The Wealth of Nations by Adam Smith in 1776..... ...text......text.....text....text....text....text....text.....

Of all the definitions of Economics, four definitions are widely known and discussed. These three definitions are associated with



used in the first nara where a hullet has been used

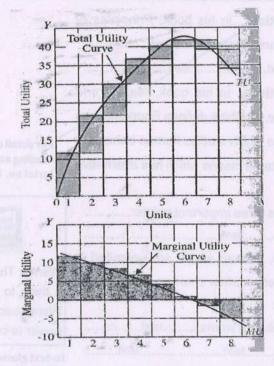
	Adam Smith's Definition:	
	texttextfrom the publication of Adam Smith's	
	The Wealth of Nations in 1776. In this work Smith describes the	
	subject in these terms:	
	Political economy, considered as a branch of the science of a	
-	statesman or legislator, proposes two distinct objects: first, to	P.S.: After=0.15, before=0.15
	supply a plentiful revenue or product for the people, or, more	Longer quotation of
	properly, to enable them to provide such a revenue or	more than 40 words, is to be
	subsistence for themselves; and secondly, to supply the state	put in a separate para. The size
	or commonwealth with a revenue sufficient for the public	of the text is 10.5. Line spacing is: 16.0.
	services. It proposes to enrich both the people and the	A gap of 0.25 inch
	sovereign.	from both sides of the main text is to be followed.
		is to be followed.
	Smith referred to the subject as 'Political Economy', but that	
	Texttexttexttext	
	Alfred Marshall's definition: In his book, Principles of	
	Economics, published in 1890, Marshall states:text	
	text text text	
+	Lionel Robbins' definition: In his book, Nature and	
	Significance of Economic Science, Robbins defines Economics as	
	follows: "Economics is the science which studies human behaviour	For detail of in-box
	as a relation between ends and scarce means which has alternative	heading and text, refer to serial no. 18.
	uses".	Seriai no. 10.
n-text quotation		
o be put within		SE
'", without talics.	Here 'ends' refer to wants. Human wants are unlimited in	
	number. If one want is satisfied, another crops up. Three points	Wants: The feeling of lack of
	are important in this context:	a thing to fulfill some need. Wants backed by puchasing
	O Contrary to unlimited number of wants,text	power is called demand.
Bullets within	Otexttexttext	In-text glossary is to be inserted in
bullets of sub-	texttexttexttexttext	bold, italics both in the text and
section are (O	toyt toyt Teyr	within the bos. Fon size within the box: 10.5, line spacing: 16. Symbo
to start/align t		to be centre-aligned. Box in align-
(and not end of		ment with end of page margins, as indicated by the lines of header and
Alterntively, a)	,b)	footer. Detail in serial no. 17.
can be used.	etion to Economic Theory (Block 1)	9
	hs are to be used within a bullet of a sub-section or sub-sub-	
	ill start with a tab of 0.25 inch from let. However, no tab will be	

Registrar Krishna Kanta Handiqui State Open University Guwahati

Table 1.1: Relation between Total Utility & Marginal Utility				
Number of Apples	Total Utility	Marginal Utility		
1	12	12		
2	22	10		
3	30	8		
21.0-4 and 21.0-bits	36	6		
5	40	4		
6	41	doug shive 1 at ma		
7	39	2 day		
8	34	-5 and		

Graphically, this relation of marginal utility and total utility can be presented as follows:

Figure 1.1: Relation between Total Utility & Marginal Utility



The above Activity-1 and the above figure 2.1 have been adapted from Ahuja, H.L.(2006): "Modern Economics", Twelfth Ed., S.Chand & Co., New Delhi)

Introduction to Economic Theory (Block 1)

10

If only one or two lines of CYP (or any in-box text) can only be inserted at the end of a page, it may be taken to the next page. However adjustment may be made in the preceding text (Tight, Very Tight etc).

LET US KNOW

The term 'scarcity' is used in relative context. What it means is that the quantity of a product available has no direct relation with the term 'scarcity'. A

product may be limited in supply, yet may not be considered as scarce. While a commodity with large amount of supply may be considered as scarce. Let us consider this example: A shopkeeper has only a pair of eggs in his shop, but both the eggs are rotten. Who will buy rotten eggs? In this sense, they are not considered as scarcity, even when only two eggs are available with him. On the other hand, the shopkeeper has kept a large quantity of rice of acceptable quality. Even when the quantity of stock is considerably large, it will be considered as 'scarce' This is because, in relation to demand, demand is still larger. Thus, scarcity is related to the demand of a product, and not the quantity alone.

Font size 12, all caps, bold

In-box text like LET US KNOW, whether in a section or sub-section, will take a margin of 0.25 inch both sides of the page margins.

Lines in the box are of 1 point, squared.

The Same pattern to be followed in all other cases: CYP,ACTIVITY,EXERCISE

If in-box text starts at the top of page, no space (or enter) at the top is required.

However, After=0.15 is required at the bottom.

No space is required between the heading and text in the box.



CHECK YOUR PROGRESS

Q 1: State whether the following statements are true or false.

a) Economics is the social science that studies the production, distribution, and consumption of resources. (True /False).

- b) Robbin's definition is scarcity based. (True/False)
- d)
- e)
- Q 2: Match the following set A with set B

Set A

Set B

- i) Adam Smit
- a) Principle of Economics
- ii) Alfred Marshall
- b) Wealth of Nations
- iii) Lionnel Robbins
- c) Nature and Significance of Economic

Science

In general, CYP Questions are provided at the end of each section. However if sufficient materials (3-4 pages) are available, CYP may be provided at the end of one/two sections.

Questions should be in serial order throughout a unit. No serial number to be used with CYP.

Questions should be simply put as Q 1, Q 2, Q 3 [in bold letters, no (.)]etc., followed by ':'.

For other details, refer to serial no. 19.

The style of presentation is same as 'LETUS KNOW'.

Introduction to Economic Theory (Block 1)

11

If only one or two lines of CYP (or any in-box text) is/are to be inserted at the end of a page, it may be taken to the next page. However, adjustment may be made in the preced-

Registrar

Q 3: Fill in the blanks a) Economics is the science which studiesas a	
relation betweenand scarce means which	semfi 3 E
has alternative uses.	n end
b) supply, yet may not be considered as	product may be limited
lay with large emount of supply may be.	scence, While a commo
d) Q 4: Who authored the book Wealth of Nations?	Very short questions without any option may be included
Q 5: How has Lionnel Robbins defined Economics? Define the	his only a pair of eggs in
important aspects of his definition. (Answer in about 50 words)	One dotted line per 10 words may be
	provided. Descriptive questions should be within maximum of 60 words. The model answer provided in Answers to
and of the control of	CYP should follow the word limit set in the question. Otherwise, the learners may view setting of word limits as of no
	practical use.
ACTIVITY 1.1	Activities should be in serial order. Refer to serial no. 18 for detail.
A fall in price always leads to rise in demand. Justify the statement with the help of an example.	POH HE
ductify the distributions with the property of	

4-6 dotted lines should be provided with ACTIV-ITY.

Style of presentation is same as in 'LETUS KNOW'.



Only major points.

.7 LET US SUM UP

Lines shouldnot touch/ cross the symbol.

We have discussed above the central problems of an economy, In bullet points. that is, what to produce, for whom to produce and how to produce.

To accommodate the symbols used, two 'enter's are required after Let Us Sum Up, Answers to CYP, Further Readings and Model Questions.

rishna Kanta Handiqui State Open University Guwahati

- .
- The inverse relationship between price and quantity demanded is not always true. In some exceptional cases, one can observe positive relation between demand and price. In that situation demand curve, instead of sloping downwards, will rise upwards from left to right.
- Consumer surplus is the difference between the price consumers are willing to pay (or reservation price) and the actual price.



1.8 FURTHER READINGS

To accommodate the symbols used, two enters are required after Let Us Sum Up, Answers to CYP, Further Readings and Model Questions.

1)

2)

Names of books as per APA style of referencing. In lexicographical ordering of surnames.



1.9 ANSWERS TO CHECK YOUR PROGRESS

Ans to Q No 1: (a)True

(b) True

(c)

No full stop (.) should be put at the end of True/ False type of questions.

(d)

(e)

Ans to Q No 2:

Ans to Q No 3:

of page in case

of answerts to descriptive

questions.

Ans to Q No 4: According to Lionel Robins, "Economics is the science which studies human behaviour as a relationship between ends and scarce means which have alternative uses." Important aspects of this definition are:

Model answer to short descriptive questions should follow the word limit set in the question. 10-15% variation (less or more) will be allowed.

- a) Human wants are unlimited.
 - b) Resources for satisfying human wants are limited.
- c) Scarce resources can be put to alternative uses.

Introduction to Economic Theory (Block 1)

Registrar Krishna Kanta Handiqui State Open University Guwahati Ans to Q No 5: (a) True

(b) True

Ans to Q No 7:

Ans to Q No 8:

Ans to Q No 9:

Ans to Q No 10:



1.10 MODEL QUESTIONS

Very Short Questions

Q 1:

Q 2:

Q 3:

Q 4:

Short Questions (Answer each question in about 150 words)

Q 1: Discuss the subject matter of Economics

Q 2: Discuss the scope of Economics

Q 3: Discuss choice as an economic problem.

Q 4:

Long Questions (Answer each question in about 300-500 words)

Q 1: Discuss the role of price mechanism in Economics.

Q 2:

Q 3:

Q 4: What do you mean by consumer's surplus and producer's surplus?

*** **** ***

At the end of each unit, end mark should be: (Times New Roman. In the sequence of 3,5,3 bullets, size 14, centre aligned, no bold)

At the end of a block/course. i.e, in the last "unit of a block/References: (Solid lines, 2

pt, centre aligned).

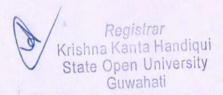
Registrar Resistrar Ranta Handiqui Rishna Kanta Handiqui State Open University State Guwahati



Books:

REFERENCES (For All Units of the Course)

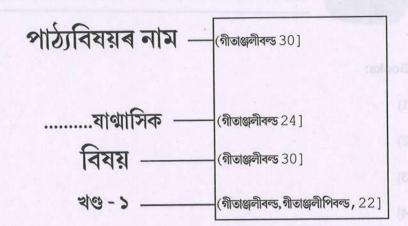
)				
)				
)				
)				
ournals:				
)			don't to a shirted deni out motori	
!)				
3)				
1)				
Reports:				
)				
2)				
3) -				
	d Electronic Resource	s:		
)				
2)				
3)				



এই পৃষ্ঠাটিৰ Line spacing Auto

Course Code ARIAL 16, ALL CAPS, BOLD

GAS S3 01 (M/P)



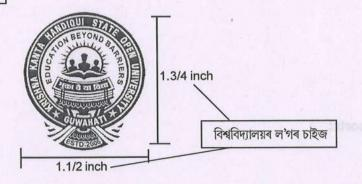
মন কৰিবলগীয়া

এই প্ৰথম পৃষ্ঠাকেইটাৰ

Document setup


Page size: A4

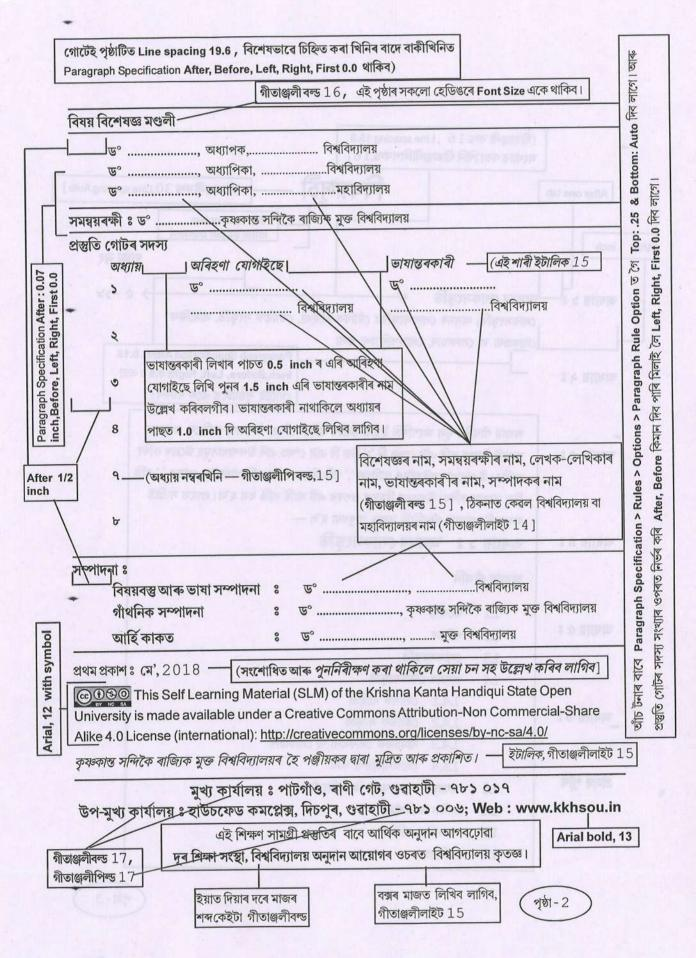
Inside: 0.7 inch
Top: 1.1 inch
Bottom: 1.0 inch



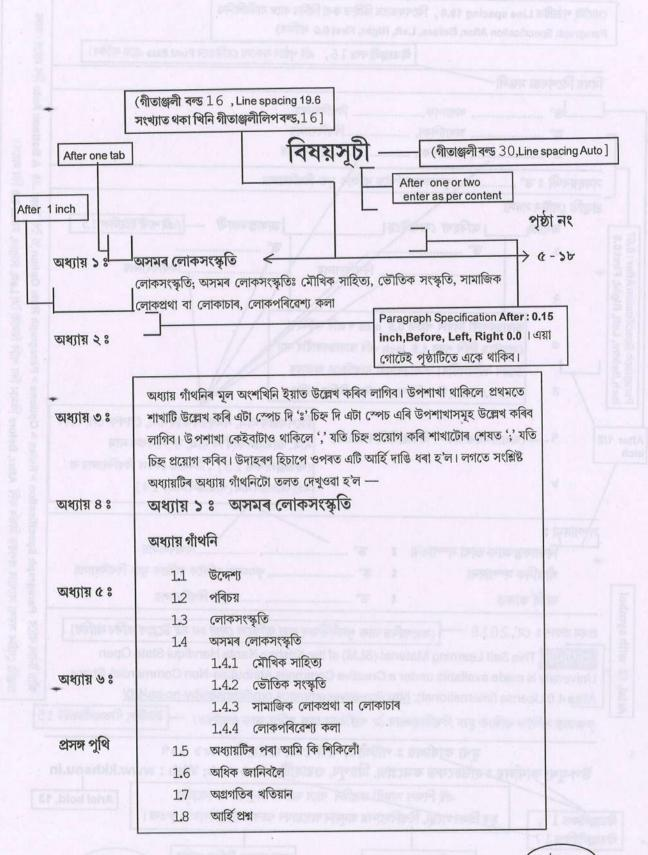
(গীতাঞ্জলীবল্ড 30]

কৃষ্ণকান্ত সন্দিকৈ ৰাজ্যিক মুক্ত বিশ্ববিদ্যালয়









পৃষ্ঠা - 3



গীতাঞ্জলী বল্ড 18, আঁচ দুদালৰ বাবে Paragraph Specification > Rules > Options > Paragraph Rule Option ত গৈ Top: 0.3 & Bottom: 0.1 দিব লাগে।

পাঠ্যবিষয়ৰ পৰিচয় ঃ পাঠ্যবিষয়ৰ নাম

পাঠ্যবিষয়ৰ পৰিচয়ত প্ৰথমতে এইখন কোন পাঠ্যক্ৰমৰ কোনখন পাঠ্যবিষয় সেই কথা উল্লেখ কৰি অন্তৰ্ভুক্ত হোৱা বিষয়বস্ত সম্পৰ্কে সম্যক পৰিচয় দাঙি ধৰিব লাগিব। ইয়াৰ লগতে পাঠ্যবিষয়টি কেইটা খণ্ডত ভাগ কৰা হৈছে সেই কথা উল্লেখ কৰি ইয়াৰ জৰিয়তে শিক্ষাৰ্থীজনে কি জানিব পাৰিব সেয়া লিখিব লাগিব।

লিখাখিনিৰ ফণ্ট চাইজ — গীতাঞ্জলীলাইট 14, সংখ্যা গীতাঞ্জলীপি 14,

ইংৰাজী থাকিলে Arial 11 pt

আৰু পৃষ্ঠাটিৰ Line spacing 19.6

Registrar Krishna Kanta Handiqui State Open University Guwahati গীতাঞ্জলী বল্ড 18, আঁচ দুদালৰ বাবে Paragraph Specification > Rules > Options > Paragraph Rule Option ত গৈ Top: 0.3 & Bottom: 0.1 দিব লাগে।

খণ্ড পৰিচয় ঃ খণ্ড - ১ — খণ্ড বুলি লিখি ' - ' চিহ্ন দি খণ্ড সংখ্যা উল্লেখ কৰিব লাগে — গীতাঞ্জলীপিবল্ড 18

পাঠ্যবিষয়ৰ কোন খণ্ড উল্লেখ কৰি তাত কেইটা আৰু কি কি অধ্যায় অন্তৰ্ভুক্ত হৈছে সেয়া উল্লেখ কৰি প্ৰত্যেকটো অধ্যায়ৰে শিৰোনাম উল্লেখ কৰি বিষয়বস্তুৰ চমু আভাস দাঙি ধাৰিব লাগে। এই লিখাখিনি পৃষ্ঠা 6 লৈও সম্প্ৰসাৰিত হ'ব পাৰে।

লিখাখিনিৰ ফণ্ট চাইজ — গীতাঞ্জলীলাইট 14, সংখ্যা গীতাঞ্জলীপি 14,
ইংৰাজী থাকিলে Arial 11 pt
আৰু পৃষ্ঠাটিৰ Line spacing 19.6

এই খণ্ডটো অধ্যয়ন কৰোঁতে মূল পাঠৰ সোঁ তথা বাওঁফালে কিছুমান আয়তাকাৰ বাকচ লক্ষ্য কৰিব। এইবোৰত মূল পাঠত থকা নতুন শব্দ আৰু পৰিভাষাসমূহৰ অৰ্থ সন্নিবিষ্ট হৈছে। সেইদৰে — 'জানি থোৱা ভাল' বাকচবোৰত মূল পাঠৰ সৈতে জড়িত কিছু গুৰুত্বপূৰ্ণ তথ্যৰ সম্ভেদ আছে। প্ৰতিটো অধ্যায়ত থকা 'চিন্তা-চৰ্চা কৰক'সমূহে অধ্যয়ন অধিক সক্ৰিয় আৰু ফলপ্ৰসূ হোৱাত সহায় কৰিব। আকৌ, 'অগ্ৰগতি নিৰীক্ষণ'যোগে আগবঢ়োৱা প্ৰশ্নাৱলীয়ে অধ্যয়নৰ অগ্ৰগতি সম্পৰ্কে স্ব-পৰীক্ষণৰ সুবিধা দিব। অধ্যয়নৰ লগে লগে উক্ত প্ৰশ্নাৱলীৰ উত্তৰসমূহ লিখি শেষত দিয়া 'অগ্ৰগতিৰ খতিয়ান'ৰ সৈতে ৰিজাই চোৱাটো অধিক লাভদায়ক হ'ব। অধ্যায়টিত আলোচিত বিভিন্ন বিষয়সমূহৰ বিস্তৃত অধ্যয়নৰ বাবে 'অধিক জানিবলৈ' শিতানত উল্লেখ থকা গ্ৰন্থসমূহ সাৰ্থিস্বৰূপ। অধ্যায়বোৰৰ শেষত 'আৰ্হি প্ৰশ্ন' হিচাপে কেইটিমান প্ৰশ্নৰ আৰ্হিও তুলি দিয়া হৈছে। শেষৰ অধ্যায়টিৰ পাছত কেইখনমান 'প্ৰসঙ্গ পৃথি'ৰ নাম উল্লেখ কৰা হৈছে। সেই কেইখন পৃথিৰ সহায়েৰেই মূলতঃ এই খণ্ডত উল্লেখ থকা অধ্যায়সমূহ প্ৰস্তুত কৰা হৈছে। আপোনালোকে বিশদভাৱে কোনো বিষয় জানিবলৈ হ'লে সেইকেইখন পৃথি অধ্যয়ন কৰিব পাৰিব।

(সকলো পাঠ্যবিষয়ৰ পৰিচয়ৰ পাছত এই খিনি থাকিব। যিবোৰ পাঠ্যবিষয়ৰ খণ্ড আছে সেইবোৰৰ খণ্ড পৰিচয়ৰ পিচতহে কিন্তু এই খিনি থাকিব। এইখিনি পাঠ্যবিষয়ৰ শেষ পেৰাগ্ৰাফত অন্তৰ্ভুক্ত হ'ব।)

Registrar
Krishna Kanta Handiqui
State Open University
Guwahati

পৃষ্ঠা-4/5

অধ্যায় এটা চেট-আপ কৰোঁতে মন কৰিবলগীয়া কেইটামান বিশেষ কথা—

১. অধ্যায়ৰ পৃষ্ঠাসমূহৰ সাধাৰণ Line spacing 19.6, বিশেষ কাৰণবশতঃ কিবা মিলাবলগীয়া থাকিলে সেয়া নিৰ্দিষ্ট পৃষ্ঠাটোত অলপ কমাব পাৰিব।

Document setup: Page size: A4

Inside: 0.7 inch

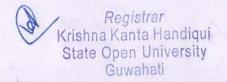
Outside: 2.6 inch

Top: 1.575 inch

Bottom: 1.181 inch

প্ৰতিটো অধ্যায়ৰ মূল পাঠখিনিৰ চাইজ হ'ব— বহলে - 5 inch, দীঘলে - 9 inch আৰু হেডাৰ-ফুটাৰসহ হ'ব — বহলে - 5 inch, দীঘলে - 9.5 inch

- ২. প্রতিটো অধ্যায়ৰ শিৰোনামৰ Font Size 19, গীতাঞ্জলীবল্ড আৰু সংখ্যাসমূহ গীতাঞ্জলীপিবল্ড। ইয়াত প্রথমে 'অধ্যায়' শব্দটো লিখি আধ্যায়ৰ নম্বৰ উল্লেখ কৰি স্পেচ দি 'ঃ' চিহ্ন প্রয়োগ কৰি আকৌ দুটামান Space দি অধ্যায়ৰ নাম উল্লেখ কৰিব লাগিব।
- ৩. বিশেষভাৱে চিহ্নিত কৰাখিনিৰ বাদে 'অধ্যায় গাঁথনি'শব্দটো তথা সকলো শাখাৰে Headingৰ Paragraph Specification– After & Before : 0.15 inch; Left, Right, First 0.0 inch থাকিব আৰু প্ৰতিটো উপ-শাখাৰ Heading-ৰ Paragraph Specification– After & Before : 0.15 inch; Left, Right 0.0 inch, First 0.5 inch থাকিব।
- 8. অধ্যায়ৰ নাম, শাখা, উপশাখা আদিত তলে ওপৰে একোদাল লাইন থাকিব। তালিকা, বক্স বা যি কোনো ক্ষেত্ৰতে ব্যৱহাৰ কৰা লাইন কেইডালৰ চাইজ 1 Point ৰ হ'ব। সাধাৰণতে অধ্যায়ৰ নামৰ তলে-উপৰে দিয়া লাইন দুদালৰ Paragraph Specification > Rules > Options > Paragraph Rule Option ত গৈ Top: .3 & Bottom: .1 দি লাইন দুদাল দিব পাৰি। আনহাতে শাখা, উপশাখাত Paragraph Specification > Rules > Options > Paragraph Rule Option ত গৈ Top: .25 & Bottom: Auto দিব লাগে।
- ৫. 'অধ্যায় গাঁথনি' শব্দটো লগতে প্ৰতিটো শাখাৰ Heading-ৰ Font Size 16, গীতাঞ্জলীবল্ড আৰু সংখ্যাসমূহ গীতাঞ্জলীপিবল্ড।
- ৬. অধ্যায় গাঁথনিৰ মূল পাঠখিনি মূল মাৰজিনৰ পৰা 1/4 Inch সোমোৱাই ক্ৰমিক নম্বৰটো লিখি তাৰ পাছত আকৌ এটা Tab দি শাখাসমূহৰ নাম উল্লেখ কৰিব লাগিব। উপশাখা থাকিলে শাখা থকা এলাইনমেল্টতহে ক্ৰমিক নম্বৰসমূহ উল্লেখ কৰি 1/4 Inch সোমোৱাই উপশাখাসমূহৰ নাম উল্লেখ কৰা হ'ব। অধ্যায় গাঁথনিৰ মূল পাঠ, শাখা, উপ-শাখাৰ মূল পাঠৰ Font Size 14, গীতাঞ্জলীলাইট আৰু সংখ্যা থাকিলে গীতাঞ্জলীপি।
- ৭. শাখা, উপশাখাৰ Heading-ৰ মূল শব্দটোৰ আগত এটা Tab [0.5 inch] থাকিব। অৰ্থাৎ ক্ৰমিক নম্বৰ উল্লেখ কৰি এটা Tabৰ পাছতহে শাখা, উপশাখাৰ Heading-ৰ মূল শব্দটো লিখিব লাগিব। উল্লেখযোগ্য যে প্ৰতিটো পেৰাগ্ৰাফ 0.5 inch এটা Tab দি হে আৰম্ভ কৰা হ'ব। কিন্তু বুলেট ব্যৱহাৰ কৰি লিখা মূল পাঠৰ প্ৰথম পেৰাগ্ৰাফটোত এয়া কৰা নহয় আৰু পাছৰ পেৰেগ্ৰাফবোৰত 0.25 inch এটা Tabহে ব্যৱহাৰ কৰা হ'ব।
- ৮. 'উদ্দেশ্য' আৰম্ভ হ'ব 'এই অধ্যায়টি অধ্যয়ন কৰি আপুনি—' বাক্যটিৰে। এই বাক্যটি মূল মাৰজিনৰ পৰা 1/2 Inch সোমোৱাই লিখা হ'ব।উদ্দেশ্যসমূহ কিন্তু '●' বুলেট (Wingdings Font, Font Size 12) ব্যৱহাৰ কৰি মূল মাৰজিনৰ পৰা 1/4 Inch ভিতৰলৈ সোমোৱাই, বুলেটৰ পাছত আকৌ 1/4 Inch দি এটা এটাকৈ উল্লেখ কৰা হ'ব। অৰ্থাৎ 'এই অধ্যায়টি অধ্যয়ন কৰি আপুনি—' বাক্যটিৰ লাইনতে এলাইনমেণ্ট কৰিব লাগিব। ইয়াত কোনো ধৰণৰ যতি চিহ্ন ব্যৱহাৰ কৰা নহয়। একেবাৰে শেষৰ উদ্দেশ্যটোত হে কেৱল '।' ব্যৱহাৰ কৰা হ'ব।
- ঠ. প্রতিটো উপশাখাৰ Heading-ৰ Font Size 15 , গীতাঞ্জলীবল্ড আৰু সংখ্যাসমূহ গীতাঞ্জলীপিবল্ড । Heading-ৰ লগতে উপশাখাসমূহৰ মূল পাঠ 1/2 Inch ভিতৰলৈ সেমোৱাই Set up কৰিব লাগিব।
- ১০. অগ্ৰগতি নিৰীক্ষণ (Check Your Progress), অনুশীলনী (Excercises), জানি থোৱা ভাল(Let Us Know), চিন্তা-চৰ্চা কৰক (Activity) আদি Heading-ৰ Font Size 15, গীতাঞ্জলীবল্ড। এই হেডিংবোৰৰ ওপৰত এটা Enter দি হেডিং লিখি তাৰ তলৰ পৰাই মূল পাঠখিনি লিখিব লাগিব। বক্সৰ ভিতৰত এই খিনি দিব লাগিব আৰু বক্সৰ বাওঁফালে ওপৰত সেইবোৰৰ বাবে নিৰ্দিষ্ট কৰা Symbolটো দিব লাগিব Taxt wrap কৰি দিব লাগিব।
- ১১. অগ্ৰগতি নিৰীক্ষণ, অনুশীলনী, জানি থোৱা ভাল, চিন্তা-চৰ্চা কৰক আদিৰ মূল পাঠৰ Font Size 14, গীতাঞ্জলীলাইট। তুইবোৰ লিখোতে দুয়োফালে 1/4 inch ভিতৰলৈ সোমোৱাই লিখা হ'ব।



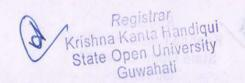
- \$২. প্রয়োজনসাপেক্ষে 'অগ্রগতিৰ নিৰীক্ষণ' শাখা বা উপশাখাৰ পাছত দিব লাগিব। ইয়াত মূলতঃ শুদ্ধ নে অশুদ্ধ, খালিঠাই পূৰণ কৰক, সোঁফালৰ লগত বাঁওফালৰ উক্তিখিনি মিলাওক, শুদ্ধ উত্তৰটি লিখক (কোনো Option দিব নালাগে), চুটি প্রশ্ন (50–60 টা শব্দৰ ভিতৰত) আদি প্রকাৰৰ প্রশ্ন দিব লাগিব আৰু উত্তৰ লিখিবৰ বাবে '………" লাইন দিব লাগিব। অগ্রগতি নিৰীক্ষণৰ প্রশ্নৰ নম্বৰ ক্রমানুসাৰে হ'ব। লিখিব লাগিব এনেদৰে প্রশ্ন নং ১ ঃ, প্রশ্ন নং ২ ঃ। উত্তৰ লিখিবৰ বাবে তলত ঠাই দিব লাগিব। ঠিক সেইদৰে 'চিন্তা-চর্চা কৰক'ত অতি কমেও 4–6 লাইন ঠাই দিব লাগিব। তদুপৰি 'চিন্তা-চর্চা কৰক'ত '—' চিহ্ন দি অধ্যায়ৰ নম্বৰ উল্লেখ কৰি '.' চিহ্ন দি সংখ্যাৰে ক্রমিক নম্বৰ দিব লাগিব। যেনে ঃ চিন্তা-চর্চা কৰক ১.২
- >৩. সাধাৰণতে অধ্যায় গাঁথনিৰ বাদে বেলেগত সংখ্যা ব্যৱহাৰ কৰা নহয় (একেবাৰে এৰিব নোৱৰা কথা হ'লে বেলেগ কথা)।

 শাখাসমূহত দুই ধৰণৰ বুলেট ব্যৱহাৰ কৰি মূল পাঠৰ পইণ্ট আকাৰে লিখিবলগীয়া বিষয়সমূহ লিখা হ'ব। এই ক্ষেত্ৰত ব্যৱহাৰ

 কৰিবলগীয়া বুলেটকেইটা হ'ল Wingdings Font-ৰ '●' আৰু '≻', Font Size 12। কোনো শাখাৰ মাজত

 Point দি লিখিবলগীয়া কথা থাকিলে প্ৰথ মে '●' ব্যৱহাৰ কৰি লিখা হ'ব। '●' ব্যৱহাৰ কৰি লিখা কথাৰ মাজত পুনৰ চাবপইণ্ট দি লিখিবলগীয়া কথা থাকিলেহে '≻' ব্যৱহাৰ কৰি লিখা হ'ব। একেবাৰে এৰিব নোৱৰা কথা হ'লেহে সংখ্যা ব্যৱহাৰ
 কৰা হ'ব।
- ১৪. শাখাত এনেদৰে বুলেট দি লিখা সকলো হেডিঙতে Font size 14, গীতাঞ্জলীবল্ড। মূল এলাইনমেণ্টতে বুলেট দি 1/4 inch ঠাই এৰি হেডিঙৰ মূল শব্দ লিখি কোনো স্পেচ নিদি 'ঃ' চিহ্ন দি এটা স্পেচ দি মূল পাঠখিনি লিখিব লাগিব। এই হেডিঙৰ লাইনতে ইয়াৰ সকলো মূল পাঠ এলাইনমেণ্ট কৰিব লাগিব।
- ১৫. শাখাত '●' ব্যৱহাৰ কৰি লিখা কথাৰ মাজৰ ➤ বুলেট দি লিখা সকলো হেডিঙতে Font size 14, গীতাঞ্জলীলাইট, ইটালিক। মূল এলাইনমেন্টৰ পৰা 1/4 inch ঠাই এৰিহে ➤ বুলেট দি পুনৰ পাছত 1/4 inch গেপ দি হেডিঙৰ মূল শব্দ লিখি এটা স্পেচ দি 'ঃ' চিহ্ন দি এটা স্পেচ দি মূল পাঠখিনি লিখিব লাগিব। এই হেডিঙৰ লাইনতে ইয়াৰ সকলো মূল পাঠ এলাইনমেন্ট কৰিব লাগিব।
- ১৬. উপ-শাখাত '●' চিহ্ন ব্যৱহাৰ কৰা নহয়, Point দি লিখিবলগীয়া কথা থাকিলে প্ৰথমে '≻' চিহ্ন ব্যৱহাৰ কৰি লিখা হ'ব।

 '≻' ব্যৱহাৰ কৰি লিখা কথাৰ মাজত পুনৰ চাব-পইণ্ট দি লিখিবলগীয়া কথা থাকিলে (Wingdings Font, Font Size 12) চিহ্ন ব্যৱহাৰ কৰি লিখা হ'ব। ইয়াৰ ভিৰতৰ হে আকৌ ক্ৰমানুসাৰে লিখিবলগীয়া থাকিলে বেলেগে বেলেগে পেৰাগ্ৰাফ নকৰি (ক), (খ) বুলি ব্ৰেকেটত দি ক্ৰমানুসাৰে উল্লেখ কৰা হ'ব। একেবাৰে এৰিব নোৱৰা কথা হ'লেহে সংখ্যা ব্যৱহাৰ কৰা হ'ব বা এটাৰ তলত এটাকৈ উল্লেখ কৰা হ'ব।
- ১৭. উপশাখাত বুলেট '>' ব্যৱহাৰ কৰি চাব পইণ্ট কৰি লিখা মূল শব্দকেইটা Font Size 14, গীতাঞ্জলীলাইট, ইটালিক। উপশাখাৰ এলাইনমেণ্টটে > বুলেট দিব লাগিব আৰু তাৰ পাছত 1/4 inch গেপ দি হেডিঙৰ মূল শব্দ লিখি এটা স্পেচ দি 'ঃ' চিহ্ন দি পুনৰ এটা স্পেচ দি মূল পাঠখিনি লিখিব লাগিব। এই হেডিঙৰ লাইনতে ইয়াৰ সকলো মূল পাঠ এলাইনমেণ্ট কৰিব লাগিব। চিহ্ন ব্যৱহাৰ কৰি লিখা হ'ব। মূল শব্দকেইটা Font Size 14, গীতাঞ্জলীলাইট। উপশাখাৰ এলাইনমেণ্টটে > বুলেট দিব লাগিব আৰু তাৰ পাছত 1/4 inch গেপ দি হেডিঙৰ মূল শব্দ লিখি এটা স্পেচ দি 'ঃ' চিহ্ন দি পুনৰ এটা স্পেচ দি মূল পাঠখিনি লিখিব লাগিব।
- ১৮. কেতিয়াবা অধ্যায়ৰ মূল পাঠত উল্লেখ কৰা কোনো শব্দৰ অৰ্থ বিশেষভাৱে উল্লেখ কৰিবলগীয়া হয়। তেতিয়া মূল পাঠত থকা শব্দটো একে Font Size-তে ইটালিক আৰু গীতাঞ্জলীবল্ড কৰি উল্লেখ কৰিব লাগিব। তাৰ পাৰিভাষিক (Terms) অৰ্থ কাষত বক্স বনাই লিখিব লাগিব। তাত মূল শব্দটো ইটালিক, গীতাঞ্জলীবল্ডত (Font Size 13] লিখি এটা স্পেচ দি 'ঃ' চিহ্নদি বাকীপাঠ Nornal, Font Size 13, গীতাঞ্জলীলাইট, Line spacing 18.0 ত লিখিব লাগিব। ইয়াৰ বাবে নিদিৰ্দ্ধ কৰা চিত্ৰটি ওপৰফালে মাজত দিব লাগিব।
- ১৯. কেতিয়াবা অধ্যায়ৰ মূল পাঠত উল্লেখ কৰা কোনো ধাৰণাৰ বিষয়ে বা বিশেষ শব্দৰ বিষয়ে বহলাই উল্লেখ কৰিবলগীয় হয়। তেতিয়া মূল পাঠত থকা শব্দটো একে Font Size-তে ইটালিক আৰু গীতাঞ্জলীবল্ড কৰি উল্লেখ কৰি কাষতে বক্স বনাই উল্লেখ কৰিব লাগিব যে সেয়া পৰিশিষ্টত বা নিৰ্দিষ্ট পৃষ্ঠা নম্বৰত বহলাই আলোচনা কৰা হৈছে। বক্সত লিখা মূল শব্দটো ইটালিক, গীতাঞ্জলীবল্ডত (Font Size 13] লিখি এটা স্পেচ দি'ঃ' চিহ্ন দিবাকীপাঠ Nornal, Font Size 13, গীতাঞ্জলীলাইট Line spacing 18.0 ত লিখিব লাগিব। ইয়াৰ বাবে নিৰ্দিষ্ট কৰা চিত্ৰটি মাজত দিব লাগিব।
- ২০. কোনো পাঠৰ মাজত 40 টা শব্দতকৈ বেছিদীঘল কটেচন থাকিলে সেয়া বেলেগে এটা পেৰেগ্ৰাফ (Font Size 13, গীতাঞ্জলীলাইট,



ইংৰাজী থাকিলে Font Size 10, Arial, Line spacing 18.0)ত মূল পাঠত কৈ সোঁফালে 0.25 inch আৰু বাওঁফালে 0.15 inch ভিতৰলৈ সোমোৱাই লিখা হ'ব। শেষৰ শাৰীৰ সোঁফালে একে Font Size-ত ইটালিক কৰি কোনে কৈছে সেয়া (APA styleত) উল্লেখ কৰা হ'ব। আনহতে ইয়াত কৈ ছুটি কটেচন থাকিলে কিতাপখনৰ নাম ইটালিকত লিখি ক'মা (,) দি লিখকজনৰ নাম দি পুনৰ এটা ক'মা দি দুটা উৰ্দ্ধক'মাৰ ("….") ভিতৰত নৰমেল ফ্ৰণ্টত মূল পাঠখিনি লিখিব লাগিব।

- ২১. বিষয়বস্তুৰ মাজত কোনো চিত্ৰ বা Fig থাকিলে ওপৰত 'চিত্ৰ' বুলি গীতাঞ্জলীবল্ডত লিখি এটা স্পেচ দি অধ্যায় নম্বৰ উল্লেখ কৰি '.' চিহ্ন দি চিত্ৰৰ ক্ৰমিক নং (সংখ্যাত) দি স্পেচ দি 'ঃ' চিহ্ন দি এটা স্পেচৰ পাছত চিত্ৰখন কিহৰ সেয়া লিখিব লাগিব (Font Size 14, গীতাঞ্জলীবল্ড, ইংৰাজী থাকিলে Font Size 11, Arial, Bold ।)। চিত্ৰখনৰ তলত 'উৎসঃ' বুলি গীতাঞ্জলীবল্ডত লিখি ক'ৰ পৰা গ্ৰহণ কৰা হৈছে সেয়া উল্লেখ কৰিব লাগিব (Font Size 14, গীতাঞ্জলীলাইট, ইটালিক,
 - 🗕 ইংৰাজী থাকিলে Font Size 11, Arial)।
- ২২. বিষয়বস্তুৰ মাজত কোনো তালিকা থাকিলে 'তালিকা' বুলি লিখি অধ্যায় নম্বৰ উল্লেখ কৰি এটা স্পেচ দি '.' চিহ্ন দি তালিকাৰ ক্রমিক নং (সংখ্যাত) উল্লেখ কৰি এটা স্পেচ দি 'ঃ' চিহ্ন দি এটা স্পেচ এৰি তালিকাখন কিহৰ সেয়া উল্লেখ কৰিব লাগিব (Font Size 14, গীতাঞ্জলীবল্ড, ইংৰাজী থাকিলে Font Size 11, Arial, Bold)। তালিকাখনৰ তলত 'উৎসঃ' বুলি গীতাঞ্জলীবল্ডত লিখি তালিকাখন ক'ৰ পৰা গ্রহণ কৰা হৈছে সেয়া ইটালিকত উল্লেখ কৰি তাৰ প্রকাশৰ চন, ঠাই আদি নৰমেলভাৱে উল্লেখ কৰিব লাগিব (Font Size 14, গীতাঞ্জলীলাইট, ইংৰাজী থাকিলে Font Size 11, Arial)।
- ২৩. তালিকাৰ হেডিংখিনি গিতাঞ্জলীবল্ড, সংখ্যা থাকিলে গিতাঞ্জলীপিবল্ডত লিখিব লাগিব। তালিকাৰ মূল পাঠখিনি গিতাঞ্জলীলাইট, সংখ্যা থাকিলে গিতাঞ্জলীপি, Font Size 13 –ত লিখিব লাগিব। ইয়াত Line spacing 16.0 থাকিব। তালিকাত সংখ্যাৰে লিখা পাঠ থাকিলে সদায় সোঁফালে এলাইনমেণ্ট কৰিব লাগিব।
- ২৪. 'আধ্যায়টিৰ পৰা আমি কি শিকিলোঁ'ৰ মূল পাঠখিনি সদায় '●' চিহ্ন ব্যৱহাৰ কৰি পইণ্ট আকাৰে লিখিব লাগিব। মূল এলাইনমেণ্টটে বুলেট দিব লাগিব আৰু তাৰ পাছত 1/4 inch ঠাই এৰি ক্রমানুসাৰে মূলপাঠখিনি এই লাইনতে এলাইনমেণ্ট কৰি লিখিব লাগিব।
- ২৫. 'অধিক জানিবলৈ' ক্ৰমিক নম্বৰ দি কিতাপৰ নাম উল্লেখ কৰা হ'ব। ইয়াত American Psychological Association
- (APA) Style অনুসাৰে বৰ্ণানুক্ৰমিকভাৱে কিতাপৰ নাম উল্লেখ কৰা হ'ব। মূল এলাইনমেণ্টটে ক্ৰমিক নং দি ')' চিহ্ন দি 1/4 inch ঠাই এৰি ক্ৰমানুসাৰে মূলপাঠ খিনি লিখিব লাগিব। ভাষাগত বিভাজন কৰি বেলেগে বেলেগ উল্লেখ কৰিলে ভাল। ইয়াৰ বাবে মডেল অধ্যায়টি চাব।
- ২৬. 'অগ্ৰগতিৰ খতিয়ান'ত অগ্ৰগতি নিৰীক্ষণত দিয়া প্ৰশ্নসমূহৰ উত্তৰ ক্ৰমানুসাৰে লিখা হ'ব। মূল এলাইনমেন্টটে **\'১ নং প্ৰশ্নৰ** উত্তৰ ঃ' বুলি লিখি উত্তৰসমূহ লিখিব লাগিব। উত্তৰটো দীঘল হ'লে দ্বিতীয় শাৰীৰ পৰা মূল এলাইনমেন্টৰ লাইনতকৈ 1/2 inch ভিতৰলৈ দি এলাইনমেন্ট কৰিব লাগিব।
- ২৭. 'আৰ্হি প্ৰশ্ন'ত বস্তুধৰ্মীপ্ৰশ্ন, চুটি প্ৰশ্ন, ৰচনাধৰ্মী প্ৰশ্ন আৰু চমুটোকা আদি প্ৰশ্নৰ আৰ্হি থাকিব। প্ৰতিটো হেডিঙৰ শেষ প্ৰশ্নটোৰ পাছত Paragraph Specification Before: 0.15 inch। 'চুটি প্ৰশ্ন', 'ৰচনাধৰ্মী প্ৰশ্ন' আৰু 'চমুটোকা' আদি হেডিং কেইটাৰ Font Size 14, গীতাঞ্জলীবল্ড, মূল প্ৰশ্নসমূহৰ গীতাঞ্জলীলাইট। মূল এলাইনমেণ্টটে 'প্ৰশ্ন' বুলি লিখি সংখ্যাৰে ক্ৰমিক নং দি 'ঃ' চিহ্ন প্ৰয়োগ কৰি প্ৰশ্নসমূহ লিখিব লাগিব। প্ৰশ্নসমূহ এটা লাইনতকৈ দীঘল হ'লে ইয়াৰ লগতে মিলাই এলাইনমেণ্ট কৰি লিখিব লাগিব।
- ২৮. হেডাৰ আৰু ফুটাৰত 7 Inch দৈৰ্ঘৰ একোদাল লাইন টানি হেডাৰত ভিতৰ ফালে Font Size 12, গীতাঞ্জলীবল্ড, ইটালিকত অধ্যায়টিৰ নাম আৰু বাহিৰ ফালে অধ্যায় নম্বৰ (সংখ্যা সদায় গীতাঞ্জলীপিবল্ড) লিখিব লাগিব। ফুটাৰৰ ভিতৰ ফালে পাঠ্যবিষয়ৰ
 - নাম Font Size 12, গীতাঞ্জলীবল্ড, ইটালিকত আৰু বাহিৰ ফালে পৃষ্ঠা নম্বৰ (Font Size 12, গীতাঞ্জলীপিবল্ড) লিখিব লাগিব। প্রতিটো অধ্যায়ৰ প্রথম পৃষ্ঠাটিত হেডাৰ নাথাকে কিন্তু আঁচদাল থাকিব। উল্লেখযোগ্য যে পাঠ্যবিষয়ৰ প্রথম অধ্যায়টি (খণ্ড থাকিলে খণ্ডটিৰ প্রথম অধ্যায়টি) সদায় আৰম্ভ হ'ব Facing Page -বে। বাকী অধ্যায় কেইটি যিকোনো Page -তে আৰম্ভ হ'ব পাৰে।
- ২৯. প্ৰসঙ্গপুথি কেৱল প্ৰতিটো পাঠ্যবিষয়ৰ শেষৰ অধ্যায়টিৰ পাছতহে বেলেগ এটা পৃষ্ঠাত উল্লেখ কৰা হ'ব। সেয়া মূল মাৰজিনৰ পৰা অলপ ভিতৰলৈ সোমোৱাই দি (1/4 inch) American Psychological Association (APA) Style অনুসাৰে বৰ্ণানুক্ৰমিকভাৱে ক্ৰমিক নম্বৰ দি কিতাপৰ উল্লেখ কৰা হ'ব। প্ৰতিটো খণ্ডত এয়া দিব নালাগে।
- ৩০. 'অধ্যায়টিৰ পৰা আমি কি শিকিলোঁ', 'অধিক জানিবলৈ', 'অগ্ৰগতিৰ খতিয়ান' আৰু 'আৰ্হি প্ৰশ্ন' শব্দটিৰ আগত two enter



আৰু পাছত two enter থাকিব। এইবোৰৰ বাবে নিৰ্দিষ্ট কৰা চিহ্ন কেইটা প্ৰয়োগ কৰি তলে-ওপৰে একোদাল লাইন টানিব লাগিব। Paragraph Specification > Rules > Options > Paragraph Rule Option ত গৈ Top: .25 & Bottom: Auto দিব লাগে। আনহাতে পৃষ্ঠা এটাৰ অৰম্ভণীতে এই শব্দ কেইটা থাকিলে আৰু 'প্ৰসঙ্গ পুথি' বেলেগ এটা পৃষ্ঠাত আৰম্ভ ই'ব বাবে সকলোখিনি একেই হ'ব যদিও শব্দটিৰ আগত two enter নাথাকে।

- ৩১. অধ্যায়সমূহৰ শেষত ব্যৱহাৰ কৰিবলগীয়া চিহ্ন আৰ্হি হিচাপে দিয়া অধ্যায়টিত উল্লেখ কৰা হ'ল।
- ৩২. প্ৰতিটো অধ্যায়ৰ শেষত তথা একেবাৰে শেষৰ অধ্যায়টিত ব্যৱহাৰ কৰিবলগীয়া চিহ্ন আৰু চাইজ হ'ল—

*** **** ***

(Times New Roman. In the sequence of 3,5,3 bullets, size 14, centre aligned, no bold)

At the end of the block: (Solid lines, 2 pt, centre aligned).

স্থ-শিক্ষণ সামগ্ৰীত ব্যৱহাৰ হোৱা বিভিন্ন চিত্ৰৰ চাইজবোৰ এনেধৰণৰ হ'ব। কৰি দিব লাগিব। Text Wrap ইয়াত দিয়া হোৱা নাই। তাৰ চেটিং সিফালে ছবিত দেখুওৱা হ'ল —







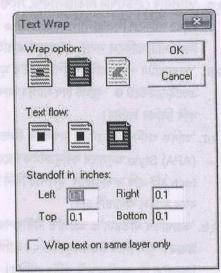












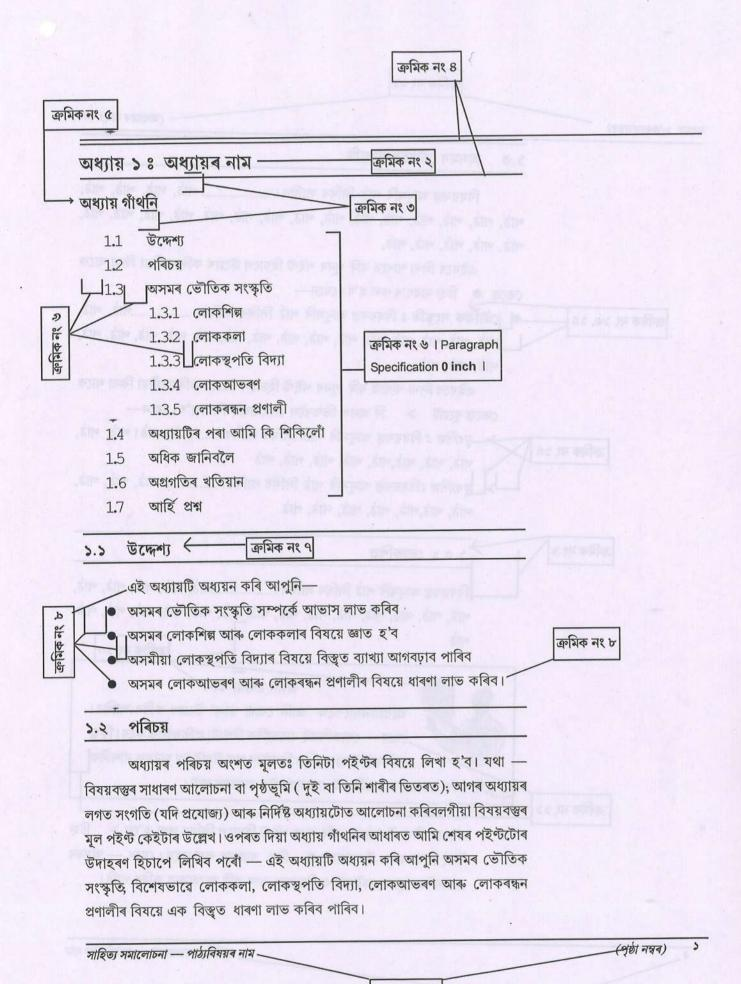








Registrar Krishna Kanta Handiqui State Open University Guwahati



Registrar

Guwanail

Manta Handiqui

ক্রমিক নং ২৮

পাঠ, পাঠ, পাঠ। এইদৰে লিখা শাখাত যদি পুনৰ পইণ্ট হিচাপে উল্লেখ কৰিবলগীয়া কিবা থাকে তেন্তে বুলেট 🕨 দি অলপ ভিতৰলৈ সোমোৱাই লিখা হ'ব। যেনে—

(অধ্যায়ৰ নাম) ৰস

-মৃৎশিল্প ঃ বিষয়বস্তু আনুসৰি পাঠ লিখিব লাগিব।.....পাঠ, পাঠ। পাঠ, পাঠ, পাঠ, পাঠ, পাঠ,পাঠ, পাঠ, পাঠ, পাঠ, পাঠ মুখাশিল্প ঃবিষয়বস্তু আনুসৰি পাঠ লিখিব লাগিব।পাঠ, পাঠ, পাঠ,

পাঠ, পাঠ,পাঠ, পাঠ, পাঠ, পাঠ, পাঠ

ক্রমিক নং ৯ ১১৩১ লোকশিল্প

বিষয়বস্তু আনুসৰি পাঠ লিখিব লাগিব।পাঠ, পাঠ, পাঠ, পাঠ, পাঠ, পাঠ, পাঠ ক্রমিক নং ১০

জানি থোৱা ভাল

প্ৰয়োজনসাপেক্ষে 'জানি থোৱা ভাল' উল্লেখ কৰিব লাগিব। যেনে — লোকশিল্পই ব্যৱহাৰিক দিশটো প্ৰতিফলিত কৰে। কিন্তু যেতিয়াই ই ব্যৱহাৰিক দিশটোৰ পৰা উধাই গৈ মানুহক নান্দনিক

[সৌন্দৰ্যও প্ৰদান কৰে তেতিয়াই লোককলালৈ ৰূপান্তৰ ঘটে।

ক্রমিক নং ১১

ক্রমিক নং ১৫

এইদৰে লিখা উপশাখাত যদি পুনৰ পইণ্ট হিচাপে লিখিব লগা হ'লে > দিহে লিখা হ'ব। উপশাখাত ● চিহ্ন ব্যৱহাৰ কৰা নহয়। যেনে — অসমৰ লোকশিল্পসমূহক কেইবাটাও বিভাগত ভাগ কৰি আলোচনা কৰিব পাৰি।

সাহিত্য সমালোচনা — পাঠ্যবিষয়ৰ নাম Registrar ক্রেমিক নং ১৮ Krishna Kanta Handiqui State Open University Guwahati

26,39

ক্রামক নং

া মাছ ধৰা সঁজুলি ঃইয়াত মূল শব্দটো ইটালিক কৰা নহয়। পাঠ...... পাঠ.....

খেতি কৰা সঁজুলি ঃ মূল বিষয় বস্তু অনুসৰি কথাখিনি লিখিব লাগিব।
ইয়াত অকৌ পইণ্ট হিচাপে দিবলগীয়া থাকিলে (ক), (খ) নম্বৰ দি
একেলেঠাৰিয়ে লিখা হ'ব। বাঁহ,বেতেৰে বনোৱা সঁজুলিসমূহ পুনৰ
এনেদৰে ভাগ কৰিব পাৰি। যেনে — (ক) মাছ ধৰা সঁজুলি, (খ)
খেতি কৰা সঁজুলি ইত্যাদি।



চিন্তা-চৰ্চা কৰক — ১.১

প্ৰয়োজনসাপেকে 'চিন্তা-চৰ্চা কৰক' উল্লেখ কৰিব লাগিৰা এয়া যে দিবই লাগিব তেনে কোনো কথা নাইন

অগ্ৰগতি নিৰীক্ষণ

প্ৰশ্ন নং ১ ঃ ঢেঁকীশাল সাধাৰণতে পাকঘৰত পতা হয়— কথাযাৰ শুদ্ধনে?

প্ৰশ্ন নং ২ ঃ লোকশিল্পৰ প্ৰতিটো উপাদনতে লোককলাৰ

.....অক্ষুপ্ত থাকে।

ক্রমিক নং ১৮

ক্রমিক নং ১১, ১২

১.৩.২ লোককলা

বিষয়বস্তু আনুসৰি পাঠ লিখিব লাপিব। কোনো শব্দৰ অৰ্থ বিশেষভাৱে লখিব লগা হ'লে কাষৰ বাকচত দিয়া হ'ব। যেনে — আলংকাৰিকসকলে মন্তব্য কৰিছে যে— 图

আলংকাৰিক ঃ সংস্কৃত ভাষাত প্ৰাচীন

সমালোচকসকলক অভিহিত কৰিবলৈ ব্যৱহাৰ কৰা শব্দ।

সাহিত্য সমালোচনা — পাঠ্যবিষয়ৰ নাম

_(পৃষ্ঠা নম্বৰ)

0


सर १६ कारीक

Krishna Kanta Handiqui State Open University Guwahati

00

কুমিক নং

পাঠৰ লগত সংগতি থকা কোনো ছবি থাকিলে -



চিত্ৰ ১.১ ঃভাৰতীয় লোক কলা, (http://www.google.co.in/images)

১.৩.৩ লোকস্থপতি বিদ্যা

ট্রেজেদী হ'ল এক ক্রিয়াৰ অনুকৰণ, যি ক্রিয়া গুৰু গম্ভীৰ, সম্পূর্ণ আৰু বিশেষ আয়তন বিশিষ্ট, ভাষাৰ ক্ষেত্রত যাৰ প্রতিটো অংগ স্বতন্ত্রভাৱে শিল্প সৌন্দর্যেৰে মণ্ডিত, যাৰ ক্রিয়াশীলতাৰ প্রকাশৰীতি বর্ণনাত্মক নহয়, নাটকীয়হে, যাৰ ক্রিয়াশীলতাই ভয় আৰু কৰুণাৰ উদ্রেক কবি অনুক্রপ অনুভূতিসমূহৰ কেথাৰছিছ ুঘটায়।(ভৰালী, 1999, পৃ. 12]

ক্রমিক নং ২০

১.৩.৪ লোকআভ্ৰণ

বিষয়বস্তু আনুসৰি পাঠ লিখিব লাগিব। অৱশ্যে চুটি কটেশ্বন হ'লে মূল পাঠত এনেদৰে উল্লেখ কৰিব পাৰি। ষেনে — ভৰালীয়ে তেওঁৰ *অসমীয়া* কাব্য সাহিত্যত উল্লেখ কৰিছে এনেদৰে — "কবিয়ে.... বোলে।"

শাখা উপশাখাত কিবা উদাহৰণ দিলে অলপ ভিতৰলৈ সোমোৱাই দি সেয়া কি সোঁফালে ব্ৰেকেটৰ ভিতৰত ইটালিক কৰি উল্লেখ কৰিব লাগিব। —
শাৰী পিন্ধে শাৰী পিন্ধে ভাল মানুহৰ জী।

ভাল কৰি শাৰী পিন্ধে চিকাত গাৱত দি।

(বিয়ানাম)

১.৩.৫ লোকৰন্ধন প্ৰণান্মী

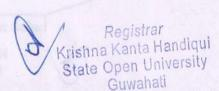
বিষয়বস্তু আনুসৰি পাঠ লিখিব লাগিক।পৰিশিষ্টত বিশেষভাৱে উল্লেখ কৰিবলগীয়া কোনো কথা থাকিলে সেয়া কাষতে বক্স বনাই পৰিশিষ্টত উল্লেখ কৰা হৈছে বুলি লিখিব লাগিব। যেনে — ৰিচাৰ্ড এম. ডৰচনে উল্লেখ কৰিছে যে —

ক্রমিক নং ১৯



ৰিচাৰ্ড এম. ডৰচনে ঃ এজন বিখ্যাত লোকসংস্কৃতিবিদ। পৰিশিষ্টত তেখেতৰ বিষয়ে বহলাই উল্লেখ কৰা হৈছে।

সাহিত্য সমালোচনা — পাঠ্যবিষয়ৰ নাম



क्रिक न ११,१७

কুমিক নং

পাঠৰ লগত সংগতি থকা কোনো তালিকা থাকিলে সেয়াতলত দিয়া ধৰণে উল্লেখ কৰিব লাগিব। যেনে —

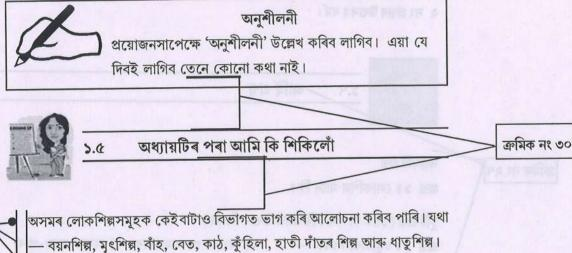
টেবুল ১.১ ঃপৃথিৱীৰ বনজ সম্পদ (১৯৯০-২০০০) চনৰ ভিতৰত হোৱা

অৰণ্য-ভমি সংকোচন

ক্রমিক নং ২২,২৩

जन । वृत्त गर्दमावन					
অঞ্চল	ভূভাগৰ আয়াতন (নিযুত হেক্ট্ৰৰ)	অৰণ্য ভূমি (১৯৯০) (নিযুত হেক্টৰ)	অৰণ্য ভূমি (২০০০ চনত) (নিযুত হেক্টুৰ)	এই কেইবছৰত হোৱা হ্ৰাস (নিযুত হেক্টুৰ)	প্ৰতি বছৰে হোৱা পৰিৱৰ্তন
``` [1)	[2)	[3)	[4)	[5)	[6]
আফ্রিকা	2963.3	702.5	649.9	-52.6	-0.7
	463.2 359.4	734.0 1042.0	726.3 1051.3	-7.7 ÙÂ9.3	-0.1 ÙÂO.1
ইউৰোপ 2 লেটিন আমেৰিকা আৰু কেৰেবিয়ান	2017.6	1011.0	964.4	-46.7	-0.5
উত্তৰ আমেৰিকা	1838.0	466.7	470.1	UAR9	ÙÂO.1
পশ্চিম এচিয়া	372.4	3.6	3.7	ŬÂ0.1	ÙÂ0.3
সমগ্ৰ পৃথিৱী	13014.4	3960.0	3866.1	-93.9	-0.24

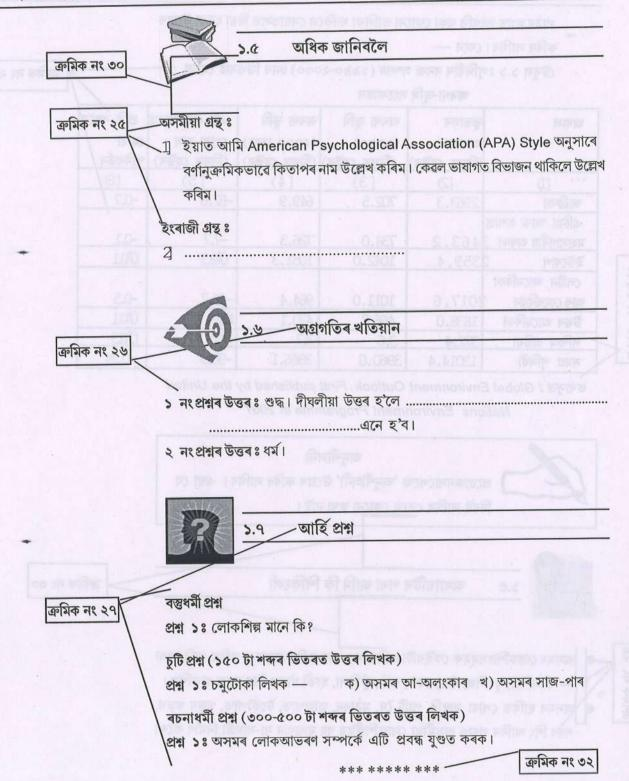
তথ্যসূত্ৰ ঃ Global Environment Outlook , First published by the United
Nations Environment Programme in 2007



অসমৰ লোকশিল্পসমূহক কেইবাটাও বিভাগত ভাগ কৰি আলোচনা কৰিব পাৰি। যথা — বয়নশিল্প, মৃৎশিল্প, বাঁহ, বেত, কাঠ, কুঁহিলা, হাতী দাঁতৰ শিল্প আৰু ধাতুশিল্প। অসমৰ হাবিত পোৱা মাদুৰি, পাটি দৈ, মুঠাবন, তালপাত, টকৌপাত, গড়ৰ খড়গ, পছৰ শিং আদিৰ পৰাও অসমীয়া লোকশিল্পীয়ে বহু মূল্যবান সা-সামগ্ৰী নিৰ্মাণ কৰে।

সাহিত্য সমালোচনা — পাঠ্যবিষয়ৰ নাম

(পৃষ্ঠা নম্বৰ)



Krishna Ranta mandiqui
State Open University
Guwahati



প্ৰসঙ্গ পুথি (পাঠ্যবিষয়ৰ আটাইকেইটা অধ্যায়ৰ বা<u>বে প্ৰ</u>যোজ্য)

ক্রমিক নং ৩০

क्वियक नर २५

# ⁄অসমীয়া গ্ৰন্থ ঃ

্রী ইয়াত American Psychological Association (APA) Style অনুসাৰে
বর্ণানুক্রমিকভাৱে কিতাপৰ নাম উল্লেখ কৰা হ'ব।

# नाश्लो গ্রন্থ ঃ

ইয়াত American Psychological Association (APA) Style অনুসাৰে বৰ্ণানুক্ৰমিকভাৱে নাম উল্লেখ কৰা হ'ব।

# ইংৰাজী গ্ৰন্থ ঃ

ন্ত্ৰ ইয়াত American Psychological Association (APA) Style অনুসাৰে বৰ্ণানুক্ৰমিকভাৱে উল্লেখ কৰা হ'ব।

9

ক্রমিক নং ৩২

(পৃষ্ঠা নম্বৰ)

Krishna Kanta Handiqui
State Open University
Guwahati

# **APA Style Reference:**

#### Book by one author

- Sheril, R. D. (1956). The terrifying future: Contemplating color television. San Diego, CA: Halstead.
   Book by two authors
- Kurosawa, J., & Armistead, Q. (1972). Hairball: An intensive peek behind the surface of an enigma.
   Hamilton, Ontario, Canada: McMaster University Press.

#### Chapter in an edited book

Mcdonalds, A. (1993). Practical methods for the apprehension and sustained containment of supernatural entities. In G. L. Yeager (Ed.), Paranormal and occult studies: Case studies in application (pp. 42–64). London, England: OtherWorld Books.

#### Dissertation (PhD or masters)

 Mcdonalds, A. (1991). Practical dissertation title (Unpublished doctoral dissertation). University of Florida, Gainesville, FL.

# Article in a journal with continuous pagination (nearly all journals use continuous pagination)

- Rottweiler, F. T., & Beauchemin, J. L. (1987). Detroit and Narnia: Two foes on the brink of destruction. Canadian/American Studies Journal, 54, 66–146.
- Kling, K. C., Hyde, J. S., Showers, C. J., & Buswell, B. N. (1999). Gender differences in self-esteem:
   A meta-analysis. *Psychological Bulletin*, 125, 470–500. doi:10.1037/0033-2909.125.4.470

   Article in a journal paginated separately Journal Pagination
- Crackton, P. (1987). The Loonie: God's long-awaited gift to colourful pocket change? Canadian Change, 64(7), 34–37.

#### Article in a weekly magazine

- Henry, W. A., III. (1990, April 9). Making the grade in today's schools. *Time, 135, 28–31*.
   Article in a weekly magazine with DOI
- Hoff, K. (2010, March 19). Fairness in modern society. Science, 327, 1467-1468.
   doi:10.1126/science.1188537

#### Article in a print newspaper

Wrong, M. (2005, August 17). "Never Gonna Give You Up" says Mayor. Toronto Sol, p. 4.



#### [edit]Electronic sources

For electronic references, websites, and online articles, APA Style asserts some basic rules, including to

- direct readers specifically to the source material using URLs which work
- include retrieval date ONLY when content is likely to change (e.g., wikis)
- include all other relevant APA Style details for the source

Online article based on a print source, with DOI (e.g., a PDF of a print source from a database)

Krueger, R. F., Markon, K. E., Patrick, C. J., & Iacono, W. G. (2005). Externalizing psychopathology in adulthood: a dimensional-spectrum conceptualization and its implications for DSM-V. *Journal of Abnormal Psychology*, 114, 537-550. doi:10.1037/0021-843X.114.4.537

Online article based on a print source, without DOI (e.g., a PDF of a print source from a database)

Marlowe, P., Spade, S., & Chan, C. (2001). Detective work and the benefits of colour versus black and white. *Journal of Pointless Research*, 11, 123–127.

Online article from a database, no DOI, available ONLY in that database (proprietary content—not things like Ovid, EBSCO, and PsycINFO)

 Liquor advertising on TV. (2002, January 18). Retrieved from http://factsonfile.infobasepublishing.com/

OR

- Liquor advertising on TV. (2002, January 18). Retrieved from Issues and Controversies database.
   Article in an Internet-only journal
- McDonald, C., & Chenoweth, L. (2009). Leadership: A crucial ingredient in unstable times. Social Work & Society, 7. Retrieved from http://www.socwork.net/2009/1/articles/mcdonaldchenoweth
  Article in an Internet-only newsletter (eight or more authors)
- Paradise, S., Moriarty, D., Marx, C., Lee, O. B., Hassel, E., Thyme, E. J., . . . Bradford, J. (1957, July). Portrayals of fictional characters in reality-based popular writing: Project update. *Off the Beaten Path*, 7. Retrieved from http://www.newsletter.offthebeatenpath.news/otr/complaints.html
   Article with no author identified (the title moves to the "author" position)
- Britain launches new space agency. (2010, March 24). Retrieved
   from http://news.ninemsn.com.au/technology/1031221/britain-launches-new-space-agency
   Article with no author and no date identified (e.g., wiki article)



Harry Potter. (n.d.). In Wikipedia, The Free Encyclopedia. Retrieved August 28, 2010, from http://en.wikipedia.org/w/index.php?title=Harry_Potter&oldid=380786432

Entry in an online dictionary or reference work, no date and no author identified

 Verisimilitude. (n.d.). In Merriam-Webster's online dictionary (11th ed.). Retrieved from http://www.merriam-webster.com/dictionary/verisimilitude

E-mail or other personal communication (cite in text only)

- (A. Monterey, personal communication, September 28, 2001)
   Book on CD
- Nix, G. (2002). *Lirael, Daughter of the Clayr* [CD]. New York, NY: Random House/Listening Library. **Book on tape**
- Nix, G. (2002). Lirael, Daughter of the Clayr [Cassette Recording No. 1999-1999-1999]. New York,
   NY: Random House/Listening Library.

  Movie
- Gilby, A. (Producer), & Schlesinger, J. (Director). (1995). Cold comfort farm [Motion picture].
   Universal City, CA: MCA Universal.

Registrar

Krishna Kanta Handiqui
State Open Lawersity
Guwanati

# Office of the Registrar Krishna Kanta Handigui State Open University

Patgabri :: Rani Gate :: Guwahati -17

Ref. No.: KKHSOU/Printing-Press/19/2016/245

Dated 22 November, 2019

# Notification

This is for information of all concerned that the following presses are empaneled by the University for various printing works at the approved rate as enclosed with effect from the date of notification.

- Pacific Laser Prints / Chitankan Designer & Printers -Eskebec / Saraighat Photo Types Pvt. Ltd. 4. R.R. Graphics / 3. Amba Processing 6. Orncle Printers / 7 Pakiza Offset 8 Abhilekha Graphic 10. Mahamaya Press 11. Gitanjali Printing Press / 12. Arindam Offset & Imaging Systems / 13. F.M. Printers
- 14. Fairgraphics Media Solutions (P) Ltd. /
- 15. Drona Offset Printers & Publisher -
- 16. Maa Manasha Printers.
- 17. Graphic Image /
- 18. Binapani Offset Printers
- 19. Destiny Printing Press
- 20. Sunanda Offset
- 21. Saraighat Offset Press /
- 22. Saraighat Printers /
- 23. Om Printing Press >
- 24. Maliyata Offset Press /
- 25. S.S. Graphics /
- 26. Unique Printers /

(Arupjyoti Choudhury) Registrar

Dated 22 November, 2019

Memo No. KKHSOU/Printing-Press/19/2016/245-A Copy to:

- 1. Secretary to the Vice Chancellor
- 2. Finance Officer
- X. Assistant Registrar (SLM)

(Arupjyoti Choudhury) Registrar



# Krishna Kanta Handiqui State Open University GUWAHATI

Dr. Arupjyoti Choudhury Registrar (i/c) Head Office: Patgaon, Rani, Guwahati - 781017, Assam, India

City Office: Housefed Complex, Last Gate, Dispur, Guwahati - 781006, Assam, India

Ref. No. KKHSOU/Printing-Press/19/2016/31

Date: 25-05-17

# **Notification**

The following presses are empanelled by the University for various Printing Works.

- 1. Saraighat Printers
- 2. Chitrankan
- 3. S.S. Graphics
- 4. Aadi Advertising and Printing
- 5. Anubhab Enterprise
- 6. Asom Printers
- 7. Don Printers
- 8. Sivam Printers
- 9. Amba Processing
- 10. Adin Media Solutions (P) Ltd.
- 11. Maliyata Offset Press
- 12. Oracle Printers
- 13. Pacific Laser Printers
- 14. Sunanda Offset
- 15. Saraighat Photo Types Private Ltd.
- 16. Maa Manasha Printers
- 17. Eskebee
- 18. Art Printers and Stationeries

Memo No. KKHSOU/Printing-Press/19/2016/31-A

Registrar (i/c)

#### Copy to:

- 1. Finance Officer
- 2. Dean (Study Centre)
- 3. Secretary to Vice-Chancellor
- A: Assistant Registrar (SLM)

# Office of the Registrar Krishna Kanta Handiqui State Open University

Patgaon :: Rani Gate :: Guwahati - 17

Ref. No. KKHSOU/SLM/32/2019/PART/365

Date: 22-01-2021

### **NOTIFICATION**

In order to streamline the production and distribution of Self Learning Materials (SLMs) of the University, a Cell has been constituted with the following members :

1. Dr. Dipak Kalita, Finance Officer - Chairman

2. Dr. Limpon Bora, Deputy Registrar (Academie) - Member

3. Dr. Samar Bhattacharyya, Assistant Registrar (SLM) - Convenor

The Cell will start functioning with immediate effect.

This is issued with the approval of the Vice Chancellor.

Memo No. KKHSOU/SLM/32/2019/PART/365-A dated 22-01-2021

(Arupjyoti Choudhury)

Registrar

#### Copy to:

- 1. Secretary to Vice-Chancellor.
- 2. Members of the Cell.
- 3 Systems Analyst with a request to circulate the notification.
  - 4. Guard File.

(Arupjyoti Choudhury)

Registrar